

1.KORAK OTVORITE <https://office365.skole.hr/> nakon toga

Office 365

O Office365

Edukacija

FAQ

Snimke Webinar

Aktivacija O365 računa

Korisnici koji su prethodno aktivirali svoje račune putem ove stranice mogu direktno do svojih računa putem stranice portal.office.com.

Office365

Besplatna Office365 usluga i alati
koji omogućuju suradnju i

2. KORAK

Aktivacija O365 računa

Korisnici koji su prethodno aktivirali svoje račune putem ove stranice mogu direktno do svojih računa putem stranice portal.office.com.

Office365 je usluga koja omogućuje obrazovnim institucijama i njenim zaposlenicima, učiteljima, nastavnicima i učenicima besplatan pristup Office365 alatima.

Korisnici koji su prethodno aktivirali svoje račune putem ove stranice mogu direktno do svojih računa putem stranice <https://portal.office.com>.

Za uspješnu aktivaciju potrebno je imati **AAI@EduHr korisnički račun** na skole.hr domeni.

Aktivacija O365 računa

3. KORAK

Korisnička oznaka

Ime.prezime@skole.hr

Zaporka

Prijava se [Pomoć](#)

UPIŠITE KORISNIČKO IME I LOZINKU OD E-DNEVNIKA

Autentikacijska i autorizacijska infrastruktura znanosti i visokog obrazovanja u Republici Hrvatskoj

4. KORAK NA DNU STRNICE ODABERITE

sortver. Ugovorne odredbe mozete takoder pregledati na bilo kojem od veza navedenih u ovom ugovoru, tako da u adresnu traku preglednika upišete URL-ove, te se obvezujete da ćete tako i postupiti. Izjavljujete da ste razumjeli da će se smatrati da ste korištenjem usluge izrazili svoj prihvrat ovog Dodatka i pripadajućih odredbi na koje upućuju odgovarajuće veze. U ovom ugovoru nalaze se i veze s informacijama. Veze koje sadrže uvjete koji obvezuju vas i nas su:

- r.office.microsoft.com/r/rlidOOPrivacyState15HighLight?clid=1050 (Izjavi o zaštiti privatnosti za sustav Office 2013);
- go.microsoft.com/fwlink/?LinkID=246338 (Microsoftov ugovor o usluzi)

Prihvaćam uvjete korištenja

Copyright © 2014. Office365

CARNET

MINISTARSTVO ZNANOSTI I OBRAZOVANJA REPUBLIKE HRVATSKE

@EduHr

Microsoft

5. KORAK

Korisnici koji su prethodno aktivirali svoje račune putem ove stranice mogu direktno do svojih računa putem stranice portal.office.com.

[Odvedi me na Office365](#)

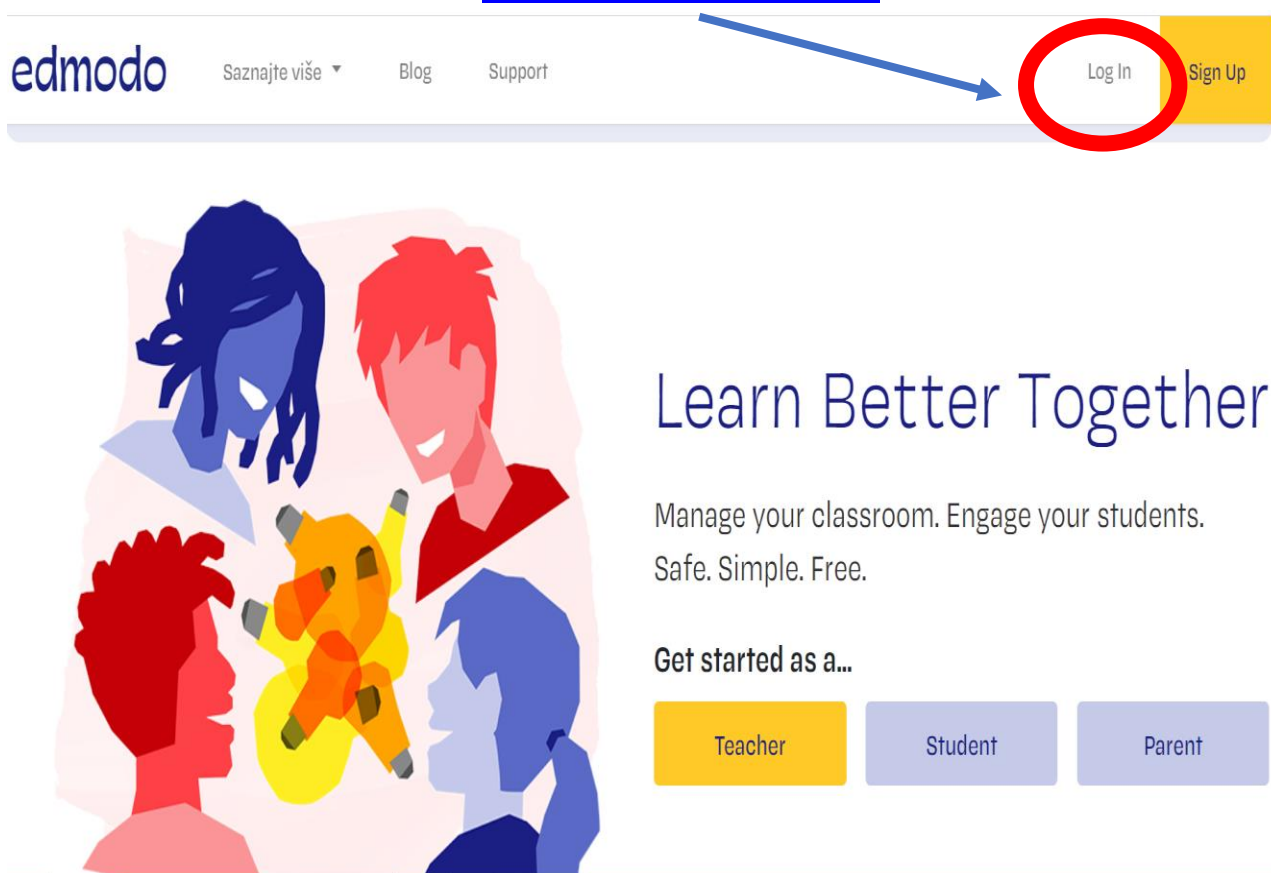
MFA (Multi-factor Authentication): **isključeno**

Multi-faktorska autentikacija (MFA) služi za prijavu na servise kojima se ne pristupa kroz internet preglednik (MS Office aplikacija, MS Outlook mobilna aplikacija i sl.). U tom slučaju lozinka od AAI@EduHr računa (ime.prezime@skole.hr) kojeg je korisnik dobio od administratora imenika u školi ne vrijedi već je za pristup istima potrebno kreirati zasebnu lozinku pomoću MFA. Dok je uključena MFA, prijava se vrši dodatnom sigurnosnom

6. KORAK

UPUTE UČENICIMA ZA PRISTUP EDMODO PLATFORMI

OTVORITI WEB STRANICU [WWW.EDMODO.COM](https://www.edmodo.com) TE POTOM





Log In to Edmodo

Log in with:



Odabrali prijavu
MICROSOFT

OR

Korisničko ime ili e-pošta

Phone Number

Email ili korisničko ime

Password

adrijan.fumic@skole.hr

Zatražene su dozvole



Edmodo
[Informacije o aplikaciji](#)

Aplikaciju nije objavio Microsoft ni vaša tvrtka ili ustanova.

Aplikacija želi učiniti sljedeće:

- ✓ Sign you in and read your profile
- ✓ Read your contacts
- ✓ Read your files
- ✓ Have full access to your files
- ✓ prijavu u vaše ime i čitanje vašeg profila

Ako prihvatite te dozvole, znači da toj aplikaciji dopuštate korištenje svojih podataka kao što je navedeno uvjetima korištenja usluga i izjavi o zaštiti privatnosti. **Izdavatelj nije naveo veze na svoje uvjete za pregled.** Te dozvole možete promijeniti na adresi <https://myapps.microsoft.com>. [Pokaži pojedinosti](#)

Odustan

Prihvaćam

Završite kreiranje svojeg računa

Započnimo s vašim Edmodo postavkama! Molimo da kreirate novi račun kako biste se prijavili i povezali s postojećim računom.

Izradite svoj korisnički račun

ILI

Povežite se na svoj postojeći račun

Ja sam nastavnik

Ja sam učenik

Ja sam roditelj

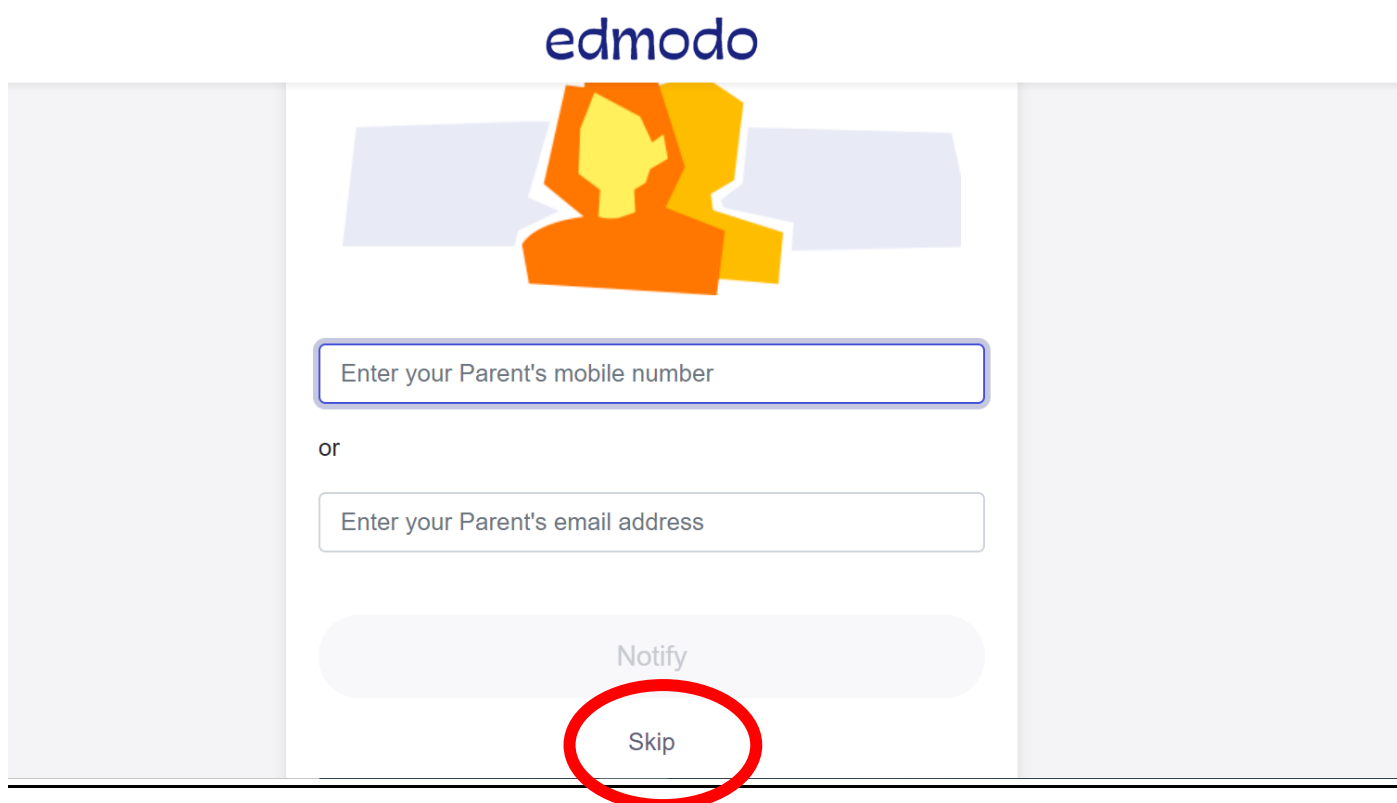
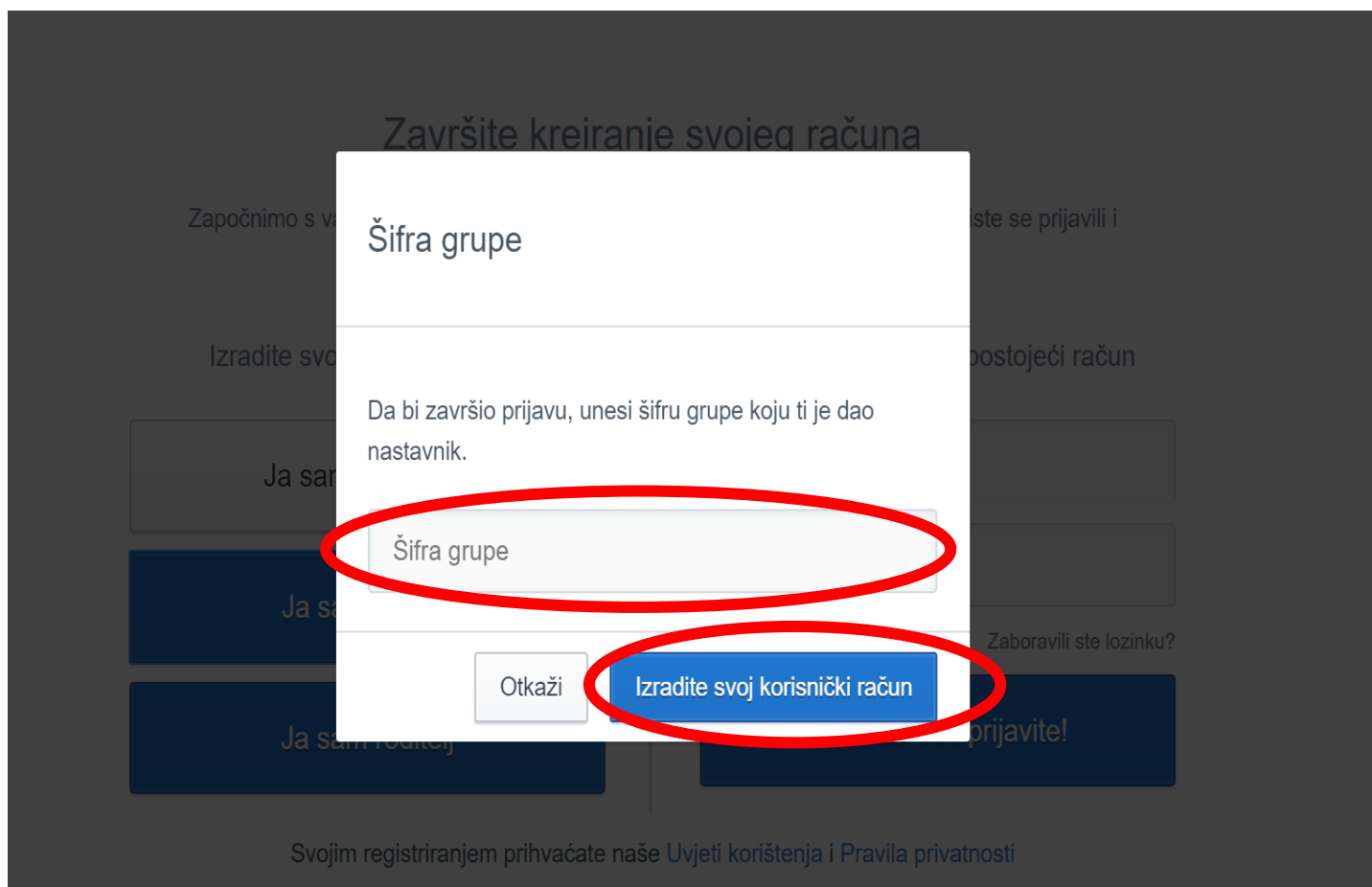
Email ili korisničko ime

Lozinka

[Zaboravili ste lozinku?](#)

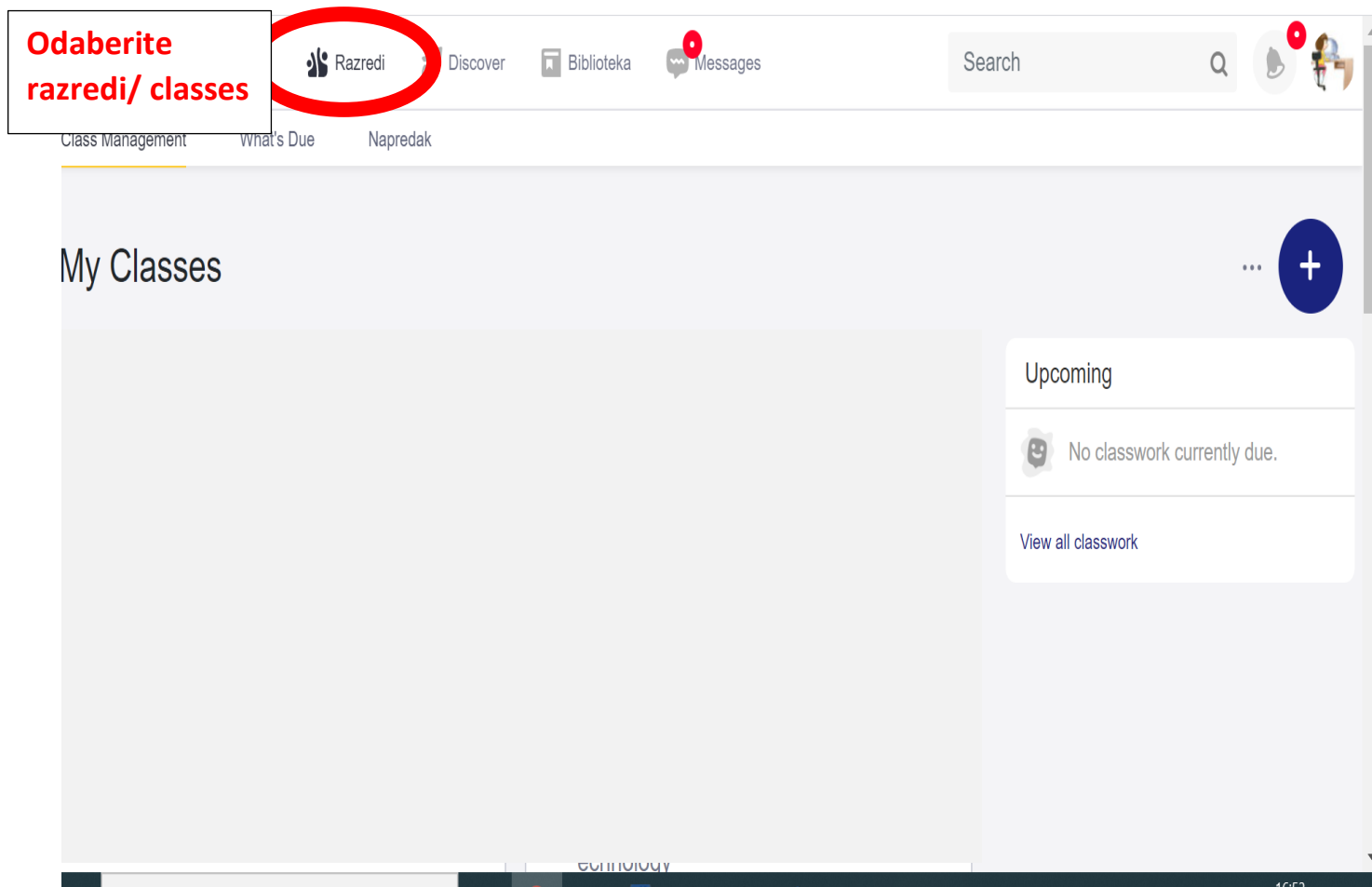
Povežite se i prijavite!

Svojim registriranjem prihvaćate naše [Uvjeti korištenja](#) i [Pravila privatnosti](#)



UKOLIKO IMA VIŠE UČIONICA KOJIMA TREBATE PRISTUPITI PRATITE DALJNJE UPUTE

1. PRISTUP UČIONICAMA (ŠIFRE RAZREDA MOLIM UPITAJTE RAZREDNIKE)



2. KORAK

My Classes

...

PRIDRUŽITE SE
RAZREDU

Join Class



Da

+ Add due date | ● Srz 5.a



Go to Planner

7.KORAK

